

# 【重要なお知らせ】 電子記録債権サービスの新システム移行に伴う 一部操作方法の変更およびご利用環境の注意点について

2020年12月14日（月）に、電子記録債権サービスは新システムへ移行します。

これに伴い、お客様のユーザ情報管理の操作が一部変更となります。  
また、移行にあたり、お客様のご利用環境においてご確認ください  
たい注意点がございます。詳細は以下をご確認ください。

## 1. ユーザ情報管理の操作方法が変更となります

「管理業務」画面において、「ユーザ情報管理」のボタンを押下した後に表示される業務メニューのうち、一部メニューの掲載場所（画面）が変更となります。

＜例＞ 【変更前】  
管理業務の画面

この画面は「管理業務」のメニュー画面です。左側のメニュー欄に「ユーザ情報管理」の項目があり、これが赤枠で囲まれています。その他のメニュー項目として「取引履歴照会」、「操作履歴照会」、「取引先管理」、「利用者情報照会」があります。

【変更後】  
ログイン直後の画面

この画面はログイン直後の画面です。下部のメニューバーに「ユーザ管理」の項目があり、これが赤枠で囲まれています。また、右側の「ご利用方法」欄に「ユーザ情報管理」のボタンが追加されています。

この画面は「企業ユーザ管理メニュー」の画面です。左側のメニュー欄に「ユーザ情報管理」の項目があり、これが赤枠で囲まれています。また、右側の「変更なし」のボタンも表示されています。

この画面は「ユーザ管理」の画面です。左側のメニュー欄に「ユーザ情報管理」の項目があり、これが赤枠で囲まれています。また、右側の「電子記録債権サービス」のボタンも表示されています。

業務メニューの変更内容は、ログイン ID の種類毎に異なります。  
ログイン ID 毎の変更内容は、次頁をご参照ください。

## <でんさいサービス専用 ID (d- から始まる ID) のマスターユーザの場合>

### 【変更前】

#### 操作メニュー画面

### 【変更後】

#### 操作メニュー画面

左記画面の赤枠内の操作が、  
右記画面の赤枠内のメニュー  
から操作を行うようになります。

- ① 登録・解除
- ② メールアドレス変更・ユーザ名変更
- ③ ログインパスワード管理
- ④ 電子証明書管理

- ① ID 新規作成・ID 利用解除
- ② ユーザ情報変更
- ③ ユーザ情報変更(パスワード変更時)  
ログインパスワードロック解除
- ④ 電子証明書管理※

※電子証明書利用のお客様のみ表示される操作メニューです。

## <法人 IB と共用のユーザ ID の管理者ユーザの場合>

### 【変更前】

#### 操作メニュー画面

### 【変更後】

#### 操作メニュー画面

左記画面の赤枠内の操作が、  
右記画面の赤枠内のメニュー  
から操作を行うようになります。

- ① 登録・解除
- ② メールアドレス変更・ユーザ名変更  
ログインパスワード管理(変更のみ)
- ③ 電子証明書管理



- ① ID 利用登録・ID 利用解除
- ② ユーザ情報変更
- ③ 電子証明書管理※

※電子証明書利用のお客様のみ表示される操作メニューです。

## 2. ご利用環境の確認のお願い

### (1) Cookie の使用許可の設定を「無効」にしているお客様

ブラウザで Cookie の使用許可の設定を「無効」にしているお客様は、[別紙 1](#) をご確認ください。

1 2 月 1 4 日（月）より Cookie の使用許可の設定を「有効」とする必要があります。設定の変更手順をご案内します。

### (2) メールアドレスの受信制限を行っているお客様

パソコンやメールソフト等で、受信できるメールアドレスを制限しているお客様は、[別紙 2](#) をご確認ください。

1 2 月 1 4 日（月）より追加となるメールアドレスをご案内します。

### (3) アクセスできるWEBページの制限を行っているお客様

ネットワーク機器等で、アクセスできるWEBページを制限しているお客様は、[別紙 3](#) をご確認ください。

1 2 月 1 4 日（月）より変更となるグローバルIPアドレス、URL 情報をご案内します。

### (4) 推奨環境外のOS／ブラウザを利用しているお客様

メーカーのサポートが終了しているOSやブラウザを利用しているお客様は、[別紙 4](#) をご確認ください。

新システムでの推奨環境をご案内します。

## (1) Cookie の使用許可の設定を「無効」にしているお客様

### <変更点>

12月14日(月)より、ブラウザで Cookie の使用許可を「無効」と設定している場合、エラーとなりお取引引きができなくなります。

そのため、Cookie の使用許可の設定を「有効」に変える必要があります。

### <ご対応いただく事項>

ブラウザで Cookie の使用許可の設定を「有効」へ変更する方法は、次の2つの方法があります。

すべてのインターネットのサイトを対象とする



( A ) へ

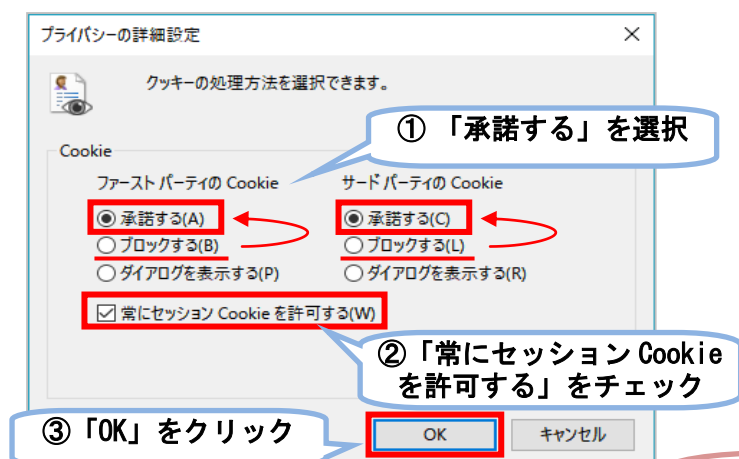
電子記録債権サービスのサイトのみを対象とする



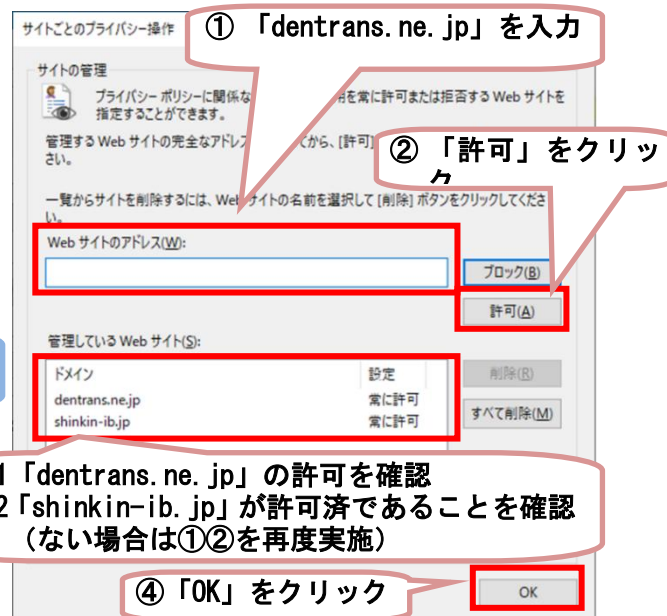
( B ) へ

### ( A ) 操作方法

- ・ブラウザの「ツール」を選択
- ↓
- ・「インターネットオプション」を選択
- ↓
- ・「プライバシー」タブを選択
- ↓
- ・設定欄の「詳細設定」を選択
- ↓



### ( B ) 操作方法



## (2) メールアドレスの受信制限を行っているお客様

### <変更点>

これまで、各種お知らせメールは全て「info@densai.shinkin.jp」から送信していましたが、12月14日(月)より各種お知らせメールの送信元メールアドレスが次のとおり追加となります。

お知らせメールの種類	送信元メールアドレス
電債のお取引（各種記録請求）に関するお知らせ	info@densai.shinkin.jp
承認パスワード変更に関するお知らせ	(既存)
ログインパスワードロックに関するお知らせ	<u>info2@densai.shinkin.jp</u> (追加)
電子証明書に関するお知らせ（発行、期限切れ等）	
メールアドレス変更時のお知らせ	

### <ご対応いただく事項>

お客様のパソコン、メールソフト等の受信許可設定に、上記の2アドレスが受信可能となるようご登録願います。

### (3) アクセスできるWEBページの制限を行っているお客様

#### <変更点>

12月14日(月)より、お取引画面(ログイン後に「電子記録債権サービス」ボタンをクリックした後に移動するページ)のグローバルIPアドレス、URLが次のとおり変更となります。

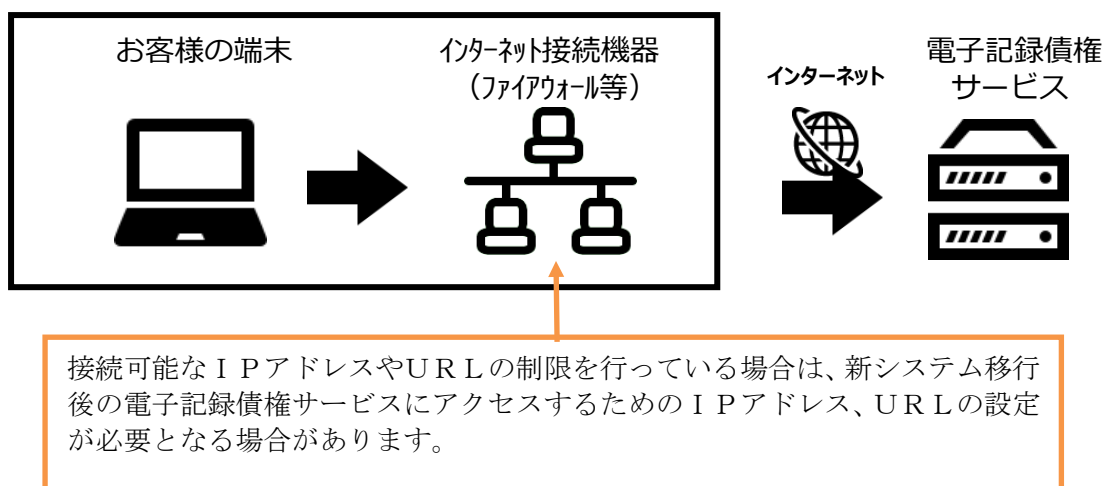
	新システム移行後	現在
IP アドレス	<u>210.163.13.2</u>	202.232.83.36
URL	<u>https://www.dentrans.ne.jp</u>	https://www.densai.shinkin.jp

#### <ご対応いただく事項>

パソコンからアクセスできるWEBページを制限しているネットワーク機器等に、上記のグローバルIPアドレス、またはURLへアクセスできるように設定を追加してください。

どのような方法でアクセス制限を行っているかについては、お客様の環境により異なりますので、管理、運営するご担当者様にご確認ください。

#### お客様のインターネット接続環境



## (4) 推奨環境外のOS／ブラウザを利用しているお客様

現在、推奨環境外のOS／ブラウザをご利用のお客様は、動作の保証ができないため、12月14日（月）の新システム移行により、正常にサービスをご利用いただけなくなる可能性があります。

特に、マイクロソフト社をはじめ、各社のサポートが終了しているOS／ブラウザをご利用の場合は、お早めに最新のOS、ブラウザへ切り替えをお願いします。

### <電子記録債権サービスの推奨環境>

#### ・ID／パスワード認証方式

対象 OS	対象ブラウザ
Windows 8.1	InternetExplorer11、Firefox
Windows 10	InternetExplorer11、Microsoft Edge、 Firefox、Chrome
MacOS 10.14	Safari、Firefox

#### ・電子証明書認証方式

対象 OS	対象ブラウザ
Windows 8.1	InternetExplorer11

Windows 10	InternetExplorer11、 Microsoft Edge、 Chrome
------------	---